
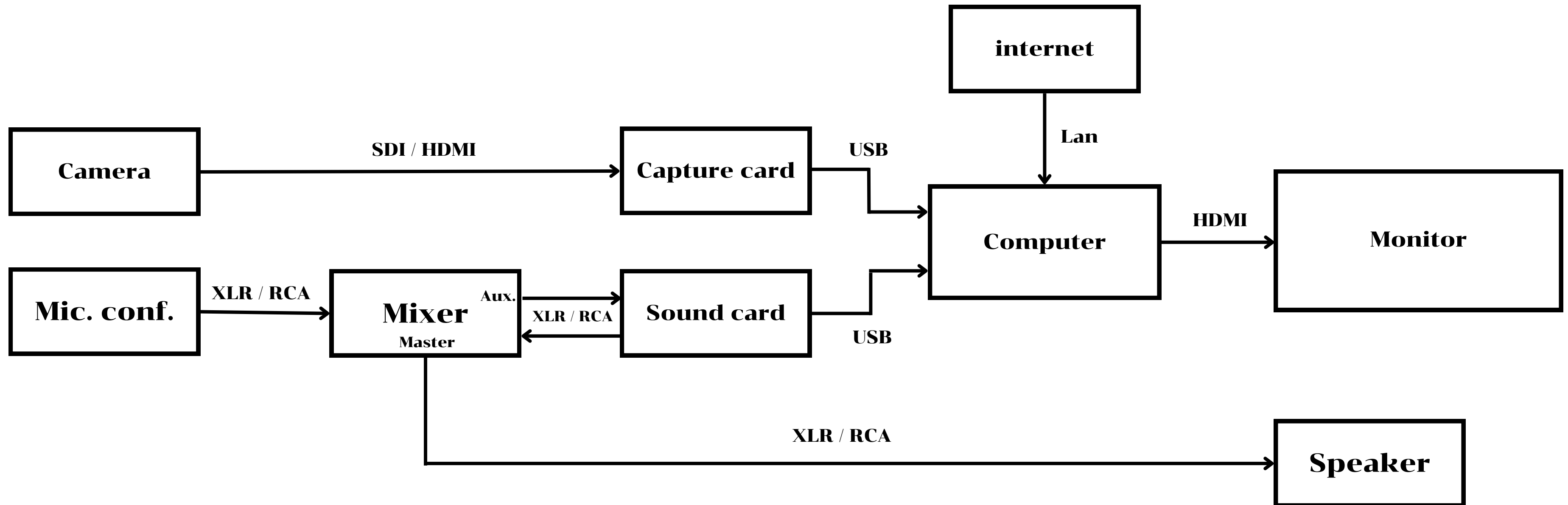


การใช้งานระบบประชุมออนไลน์ ด้วย ZOOM



ไดอะแกรมการต่อระบบประชุมทางไกลเข้ากับระบบไมค์ห้องประชุม





<https://forms.gle/qnTfhVVLeumgVR2fA>



ระบบจองห้องประชุมออนไลน์ของสำนักงาน คณะกรรมการการศึกษาขั้นพื้นฐาน 2

บริการสำหรับหน่วยงานภายใต้สังกัดสำนักงานคณะกรรมการการศึกษาขั้นพื้นฐาน กระทรวงศึกษาธิการ
เท่านั้น ตรวจสอบห้องประชุมได้ที่ [คลิก](#)

หมายเหตุ* การจองห้องโปรดดำเนินการล่วงหน้า 3 วันทำการ

[Sign in to Google](#) to save your progress. [Learn more](#)

Next

Clear form

ส่วนที่ไม่มีชื่อ

ชื่อเรื่องการประชุม *

Your answer

ประธานการประชุม *

Your answer

ชื่อผู้จองห้องประชุม *

Your answer

เบอร์โทรศัพท์ ที่สามารถติดต่อได้ *

Your answer

ชื่อห้องประชุม

OBEC CON 2 is inviting you to a scheduled Zoom meeting.

Topic: พุธเช้า ข่าวสพฐ. ปี 2566 <..... ชื่อการประชุม

Join Zoom Meeting

[https://zoom.us/j/97741940927?
pwd=TVQxWDJ0b0poMithZVc5dWFjY2s1dz09](https://zoom.us/j/97741940927?pwd=TVQxWDJ0b0poMithZVc5dWFjY2s1dz09)


<..... ลิงก์การประชุม

Meeting ID: 977 4194 0927 <..... หมายเลขห้องประชุม

Passcode: 014234 <..... รหัส Passcode

Join our Cloud HD Video Meeting

Zoom is the leader in modern enterprise video communications, with an easy, reliable cloud platform for video and audio conferencing, c...



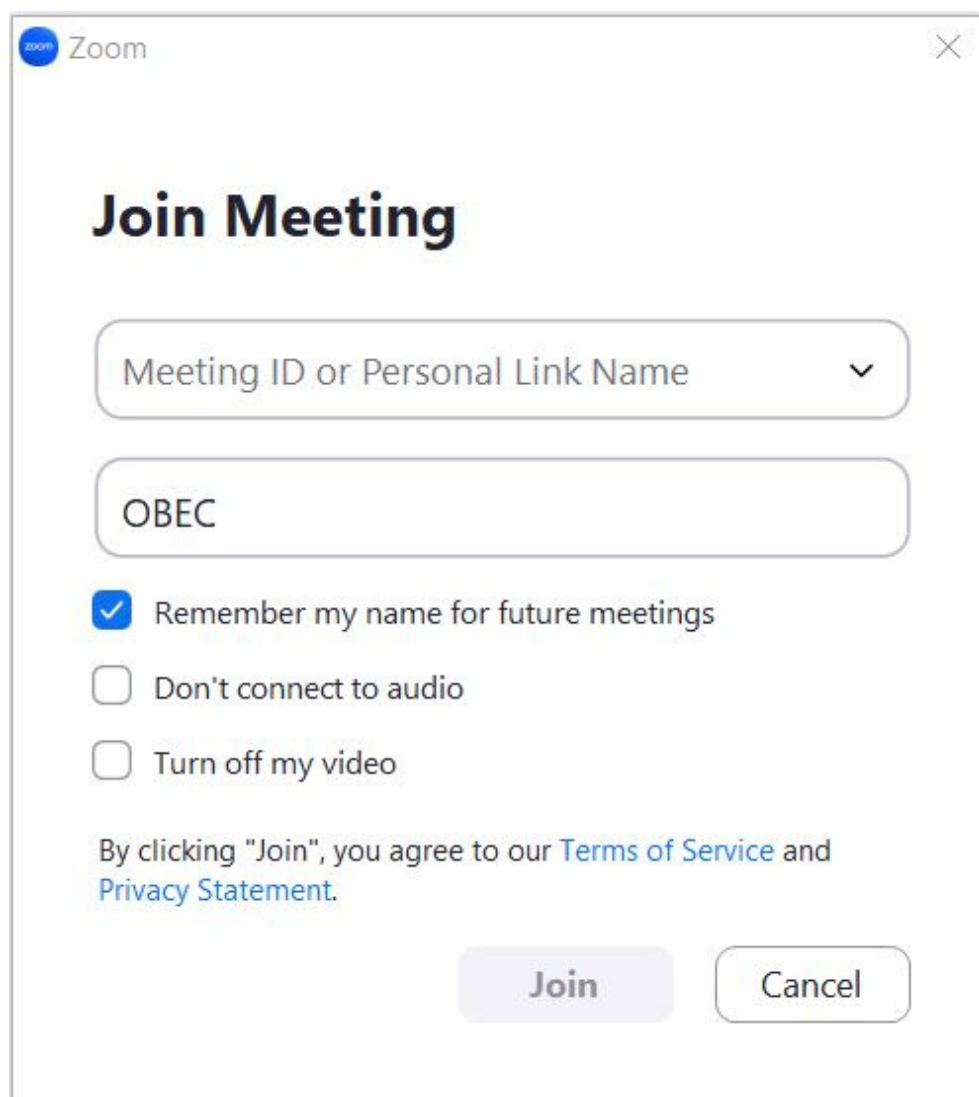
Zoom Cloud Meetings

zoom

Join a Meeting

Sign In

Version: 5.11.1 (6602)



Zoom

Join Meeting

Meeting ID or Personal Link Name ▼

OBEC

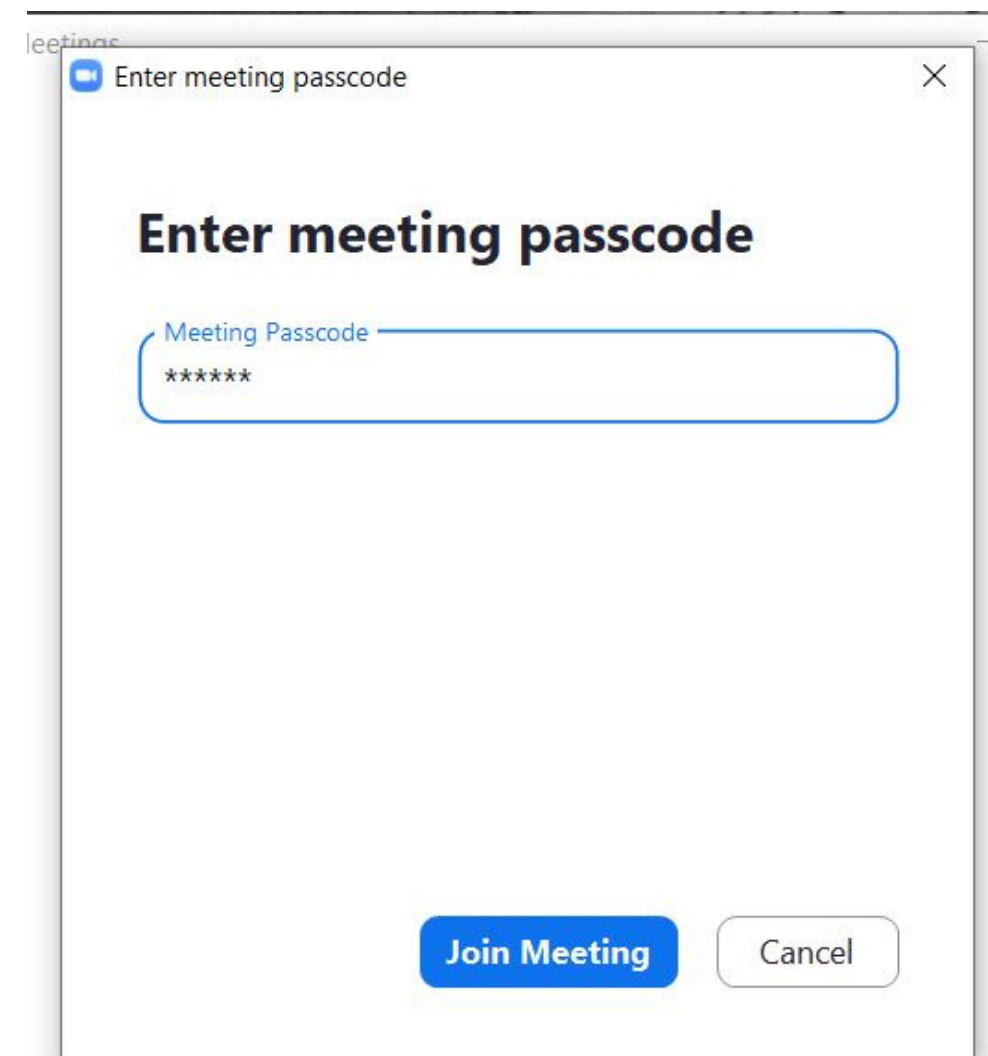
☒ Remember my name for future meetings

☐ Don't connect to audio

☐ Turn off my video

By clicking "Join", you agree to our [Terms of Service](#) and [Privacy Statement](#).

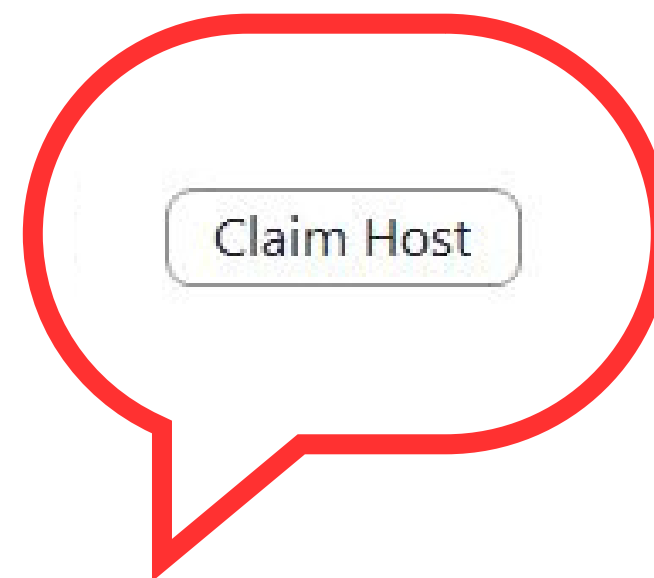
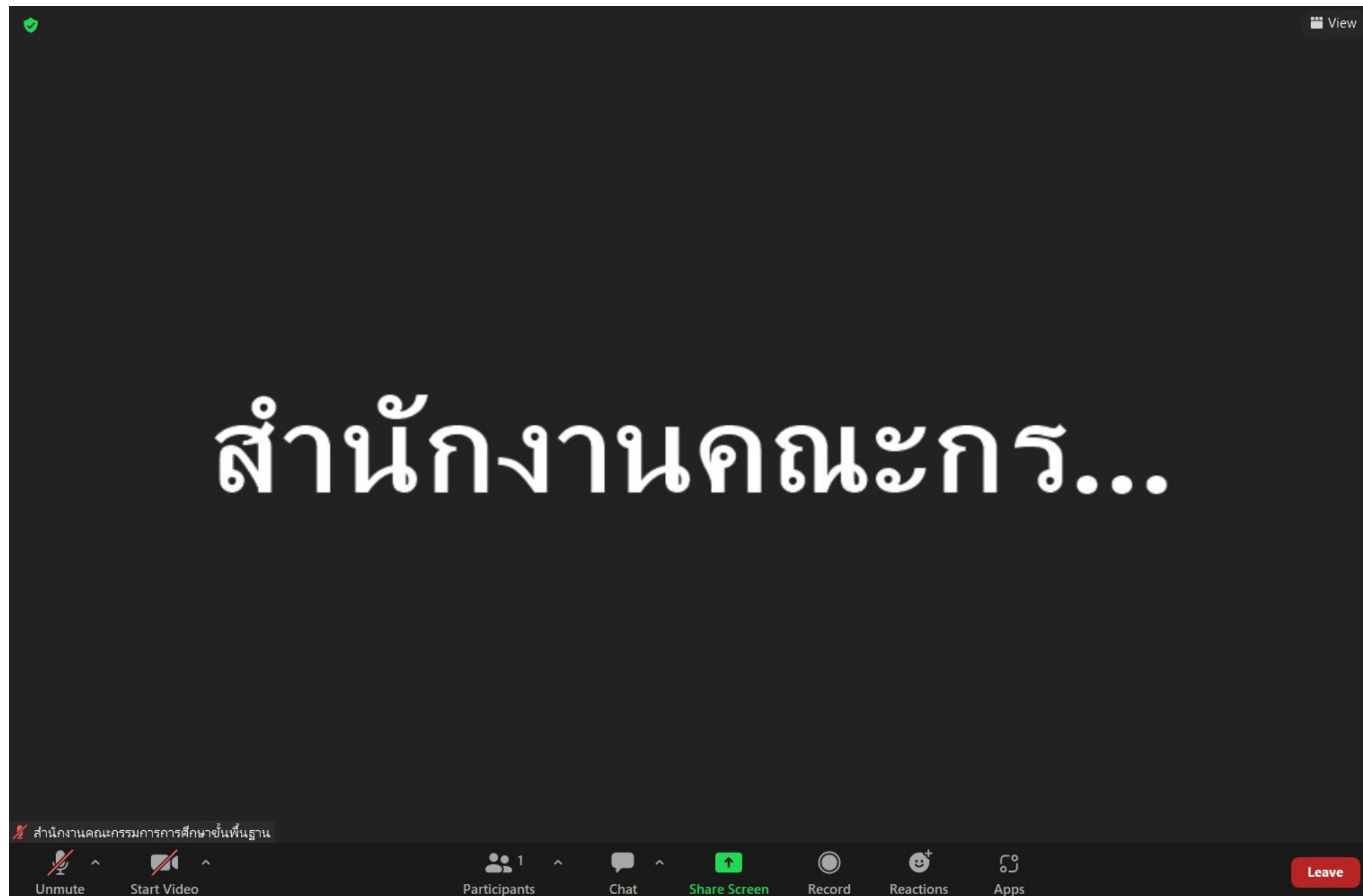
Join Cancel

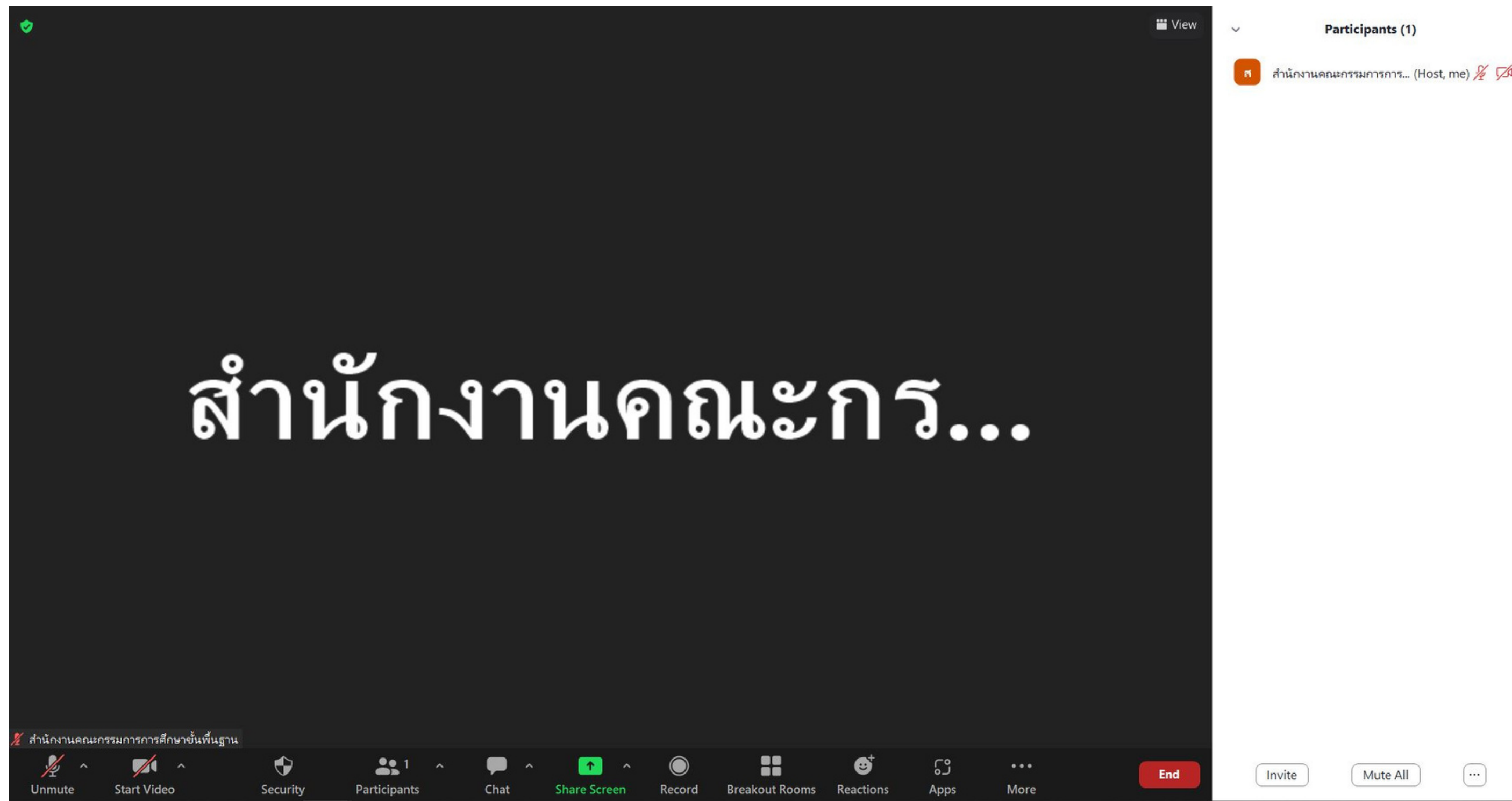


Enter meeting passcode

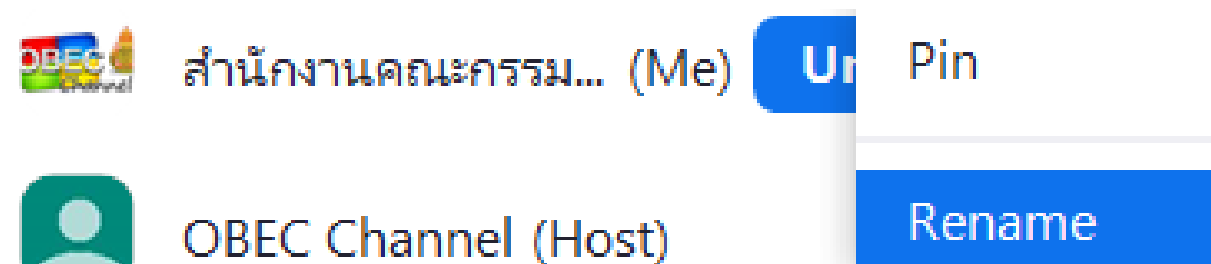
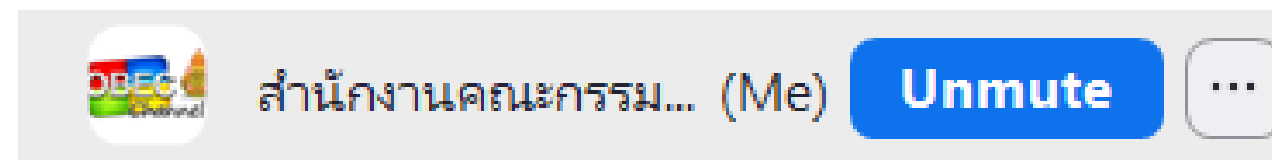
Meeting Passcode


Join Meeting Cancel





การเปลี่ยนชื่อ




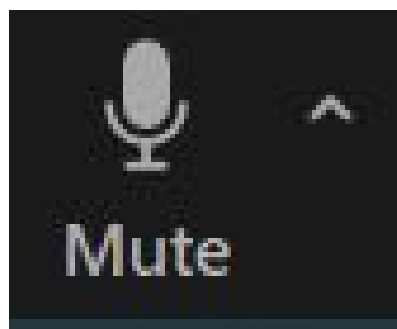
 Rename ×

Enter a new name below:

☒ Remember my name for future meetings

Change Cancel

ตัวอย่างการเปลี่ยนชื่อ สพป. สุพรรณบุรี 1
สพม. กท 1



Select a Microphone

- NDI Webcam 4 (NewTek NDI Audio)
- NDI Webcam 3 (NewTek NDI Audio)
- NDI Webcam 2 (NewTek NDI Audio)
- Microphone Array (Realtek High Definition Audio)
- CABLE Output (VB-Audio Virtual Cable)
- NDI Webcam 1 (NewTek NDI Audio)
- ✓ Same as System (Microphone Array (Realtek High Definition Audio))

Select a Speaker

- CABLE Input (VB-Audio Virtual Cable)
- Speakers (Realtek High Definition Audio)
- ✓ Same as System (Speakers (Realtek High Definition Audio))

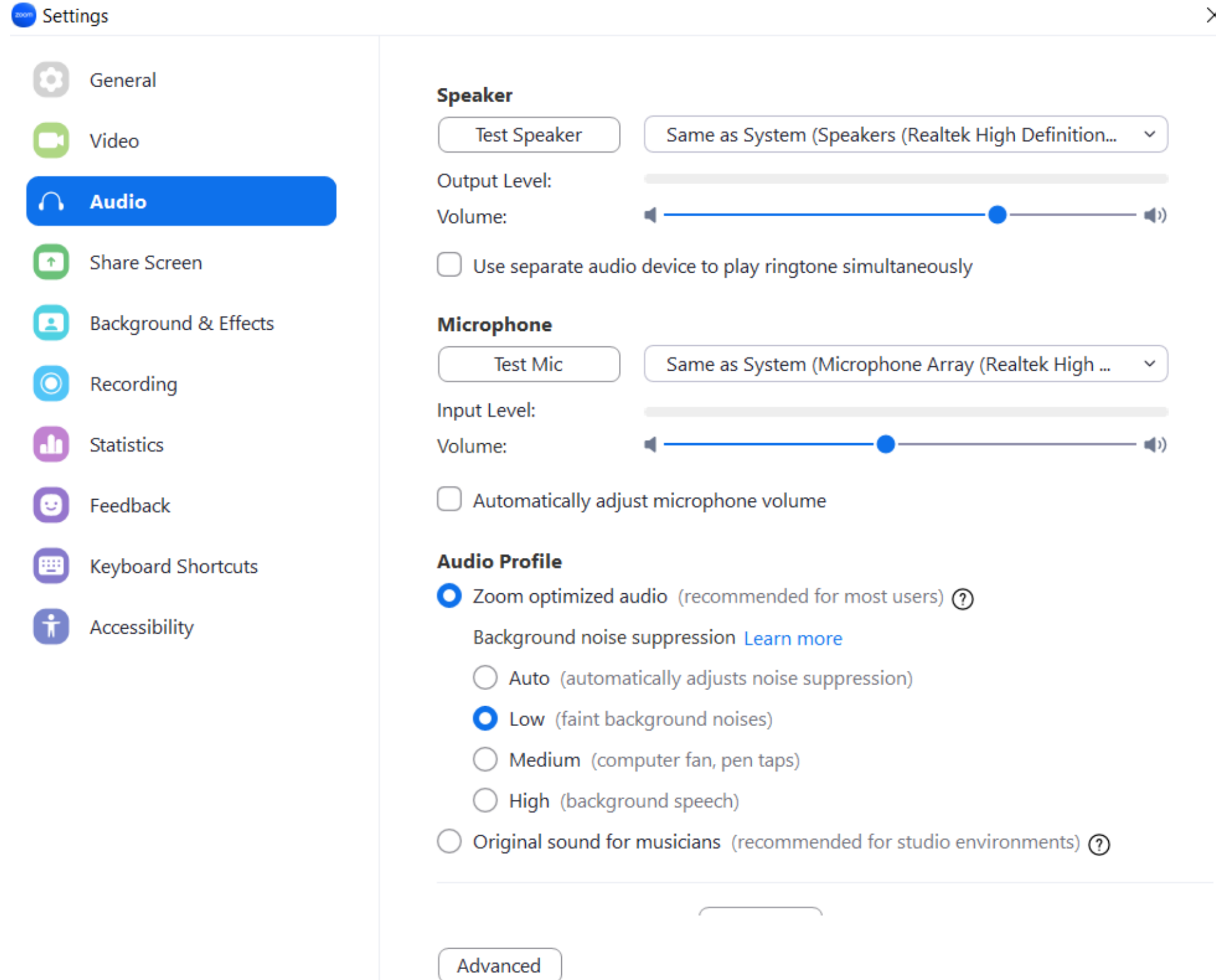
Test Speaker & Microphone...

Switch to Phone Audio...


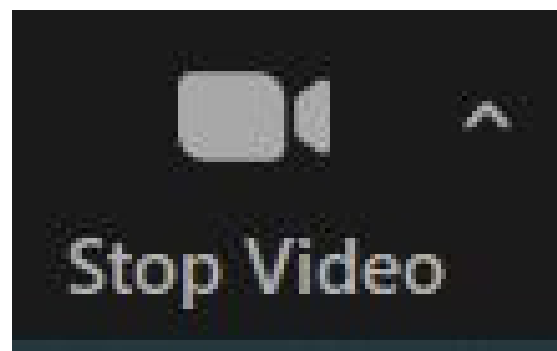
Leave Computer Audio

Audio Settings...

การตั้งค่าระบบเสียง



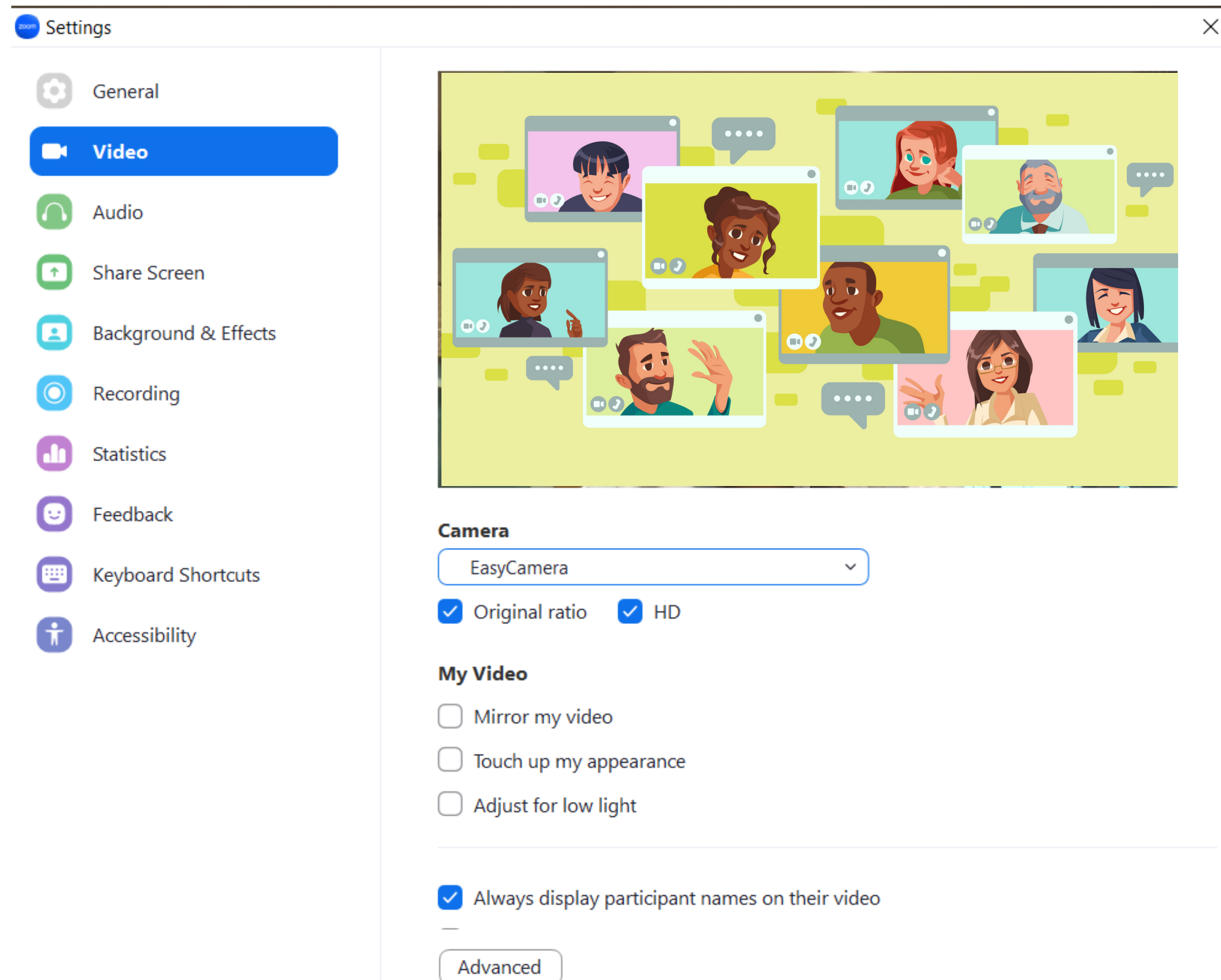
การตั้งค่าระบบภาพ



Select a Camera (Alt+N to switch)

- ✓ EasyCamera
- NDI Webcam Video 1
- NDI Webcam Video 2
- NDI Webcam Video 3
- NDI Webcam Video 4
- vMix Video
- vMix Video External 2
- vMix Video YV12
- vMix Video External 2 YV12
- Blur My Background
- Choose Virtual Background...
- Choose Video Filter...
- Video Settings...

การตั้งค่าระบบภาพ






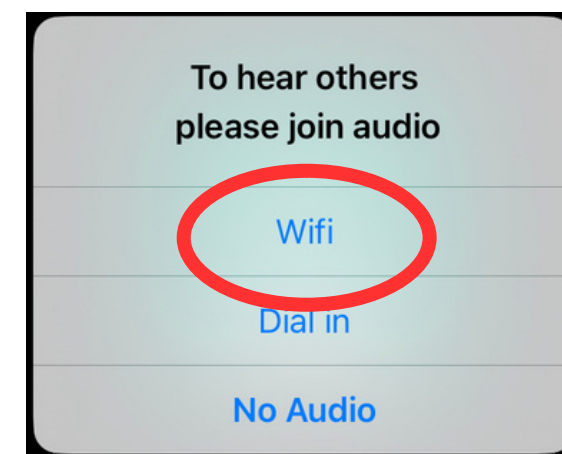

Tip

เข้าห้องประชุมออนไลน์แล้วทำไมไม่ได้ยินเสียงอะไรเลย

แนวทาง




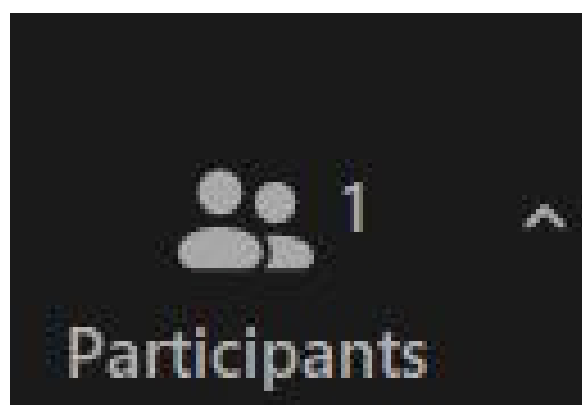


wifi or cellular Data



ต้องการให้ผู้เข้าร่วมประชุมปิดไมค์แล้วไม่สามารถเปิดไมค์อีกได้

แนวทาง



Ask All to Unmute

- ✓ Mute Participants upon Entry
- ✓ Allow Participants to Unmute Themselves
- ✓ Allow Participants to Rename Themselves
- Play sound when someone joins or leaves
- ✓ Enable Waiting Room
- Hide Profile Pictures
- Lock Meeting

ถ้าต้องการให้ผู้ที่เป็นวิทยากรสามารถเปิดไมค์ได้ แม้เรา Allow Participants to Unmute Themselves แล้ว

แนวทาง

ตั้งให้เป็น Co-host

ขอบคุณครับ